www.ruegen-radio.org

Jahresstatistik 2007 (Zugriffe)

Quelle: 1 & 1 Internet AG 25.12.2008

Bereich: Seitenaufrufe

Statistik:	**Seitenaufrufe**	
Auswertung:		**Alle Domains und Subdomains**
Zeitraum:		**vom 1. Januar 2007 bis 31. Dezember 2007**

vom 1. Januar 2007 bis 31. Dezember 2007

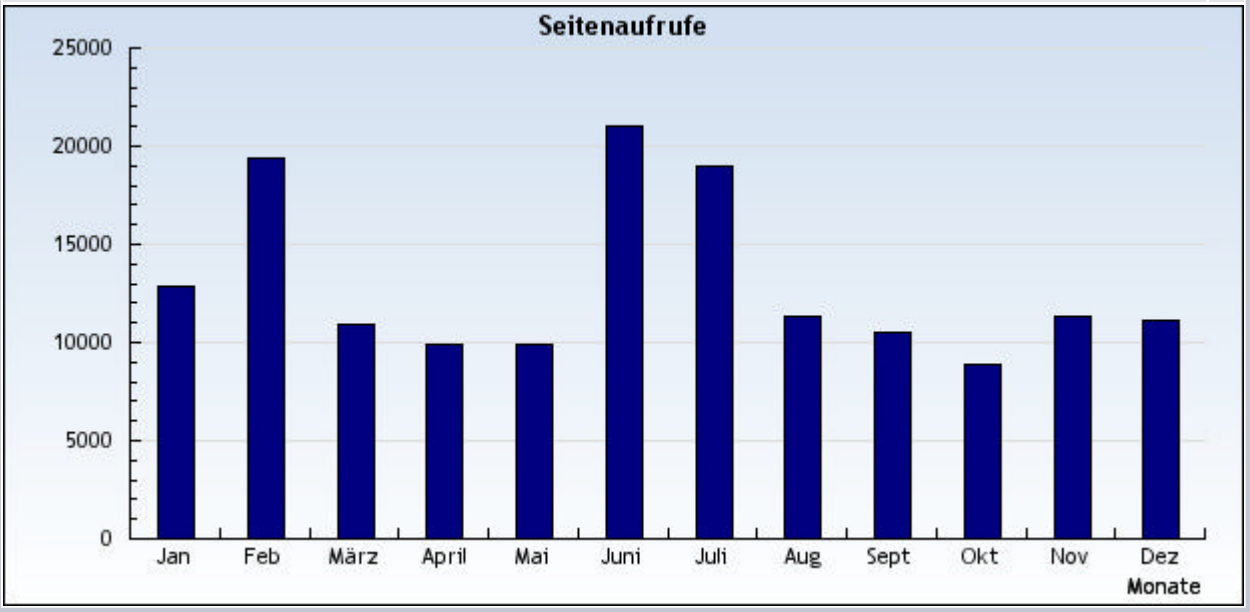

vom 1. Januar 2007 bis 31. Dezember 2007

Datum	Monat	Seitenaufrufe
1.1.2007	1	12.860
1.2.2007	2	19.427
1.3.2007	3	10.952
1.4.2007	4	9.923
1.5.2007	5	9.857
1.6.2007	6	21.011
1.7.2007	7	19.004
1.8.2007	8	11.303
1.9.2007	9	10.559
1.10.2007	10	8.878
1.11.2007	11	11.324
1.12.2007	12	11.118

Insgesamt: 156216 Seitenaufrufe

Bereich: Besucher

Statistik:	**Besucher**
Auswertung:	**Alle Domains und Subdomains**
Zeitraum:	**vom 1. Januar 2007 bis 31. Dezember 2007**

vom 1. Januar 2007 bis 31. Dezember 2007

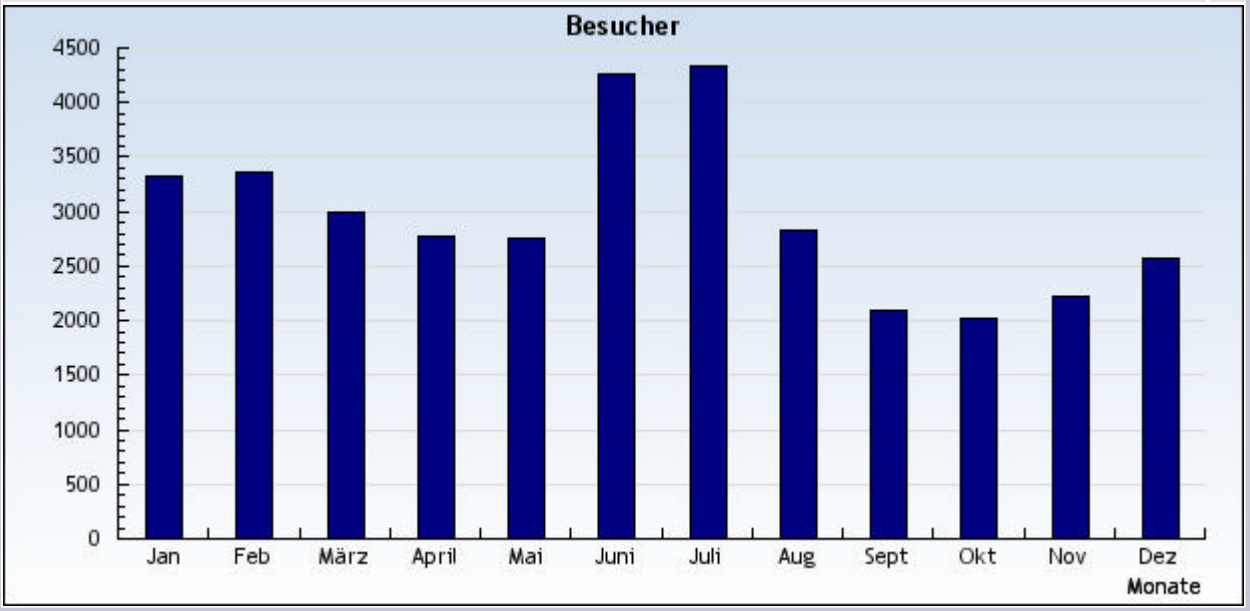

vom 1. Januar 2007 bis 31. Dezember 2007

Datum	Monat	Besucher
1.1.2007	1	3.333
1.2.2007	2	3.368
1.3.2007	3	2.992
1.4.2007	4	2.771
1.5.2007	5	2.749
1.6.2007	6	4.253
1.7.2007	7	4.329
1.8.2007	8	2.820
1.9.2007	9	2.096
1.10.2007	10	2.022
1.11.2007	11	2.214
1.12.2007	12	2.570

Insgesamt: 35517 Besucher

Bereich: Seite pro Besucher

Statistik:	**Seiten pro Besucher**	
Auswertung:		**Alle Domains und Subdomains**
Zeitraum:		**vom 1. Januar 2007 bis 31. Dezember 2007**

vom 1. Januar 2007 bis 31. Dezember 2007

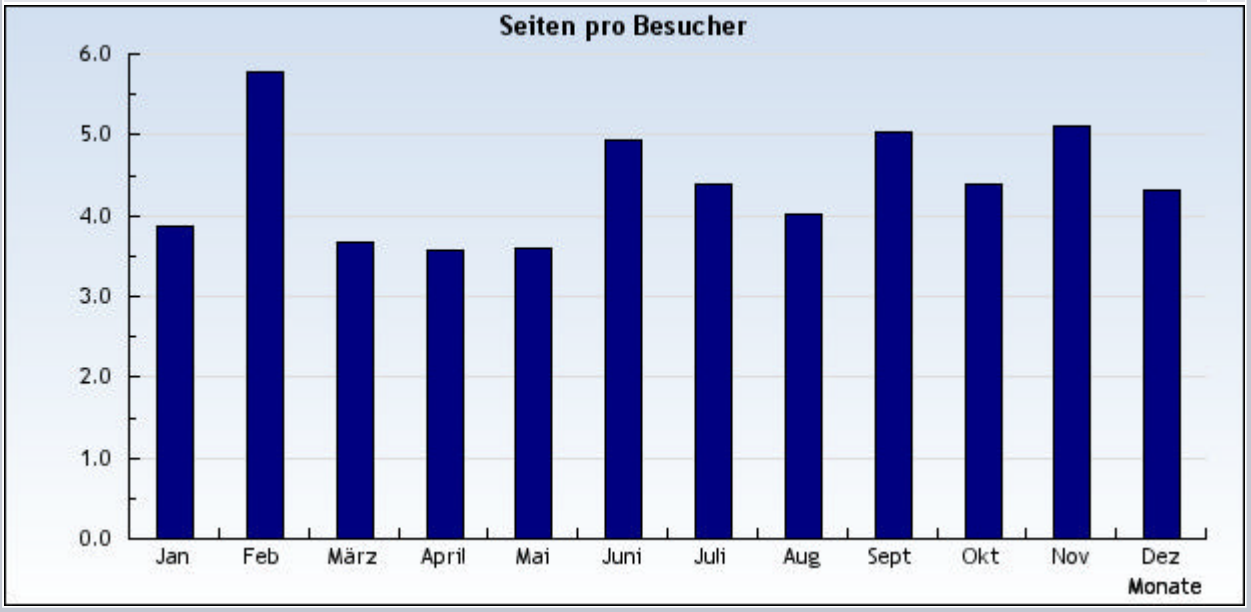

vom 1. Januar 2007 bis 31. Dezember 2007

Datum	Monat	Seiten pro Besucher
1.1.2007	1	3,86
1.2.2007	2	5,77
1.3.2007	3	3,66
1.4.2007	4	3,58
1.5.2007	5	3,59
1.6.2007	6	4,94
1.7.2007	7	4,39
1.8.2007	8	4,01
1.9.2007	9	5,04
1.10.2007	10	4,39
1.11.2007	11	5,11
1.12.2007	12	4,33

Bereich: Verweisende URLs

Anzeige der kompletten Domains als URL, von denen verwiesen worden ist.

Statistik:	**Verweisende URLs**
Auswertung:	**Alle Domains und Subdomains**
Zeitraum:	**vom 1. Januar 2007 bis 31. Dezember 2007**

vom 1. Januar 2007 bis 31. Dezember 2007

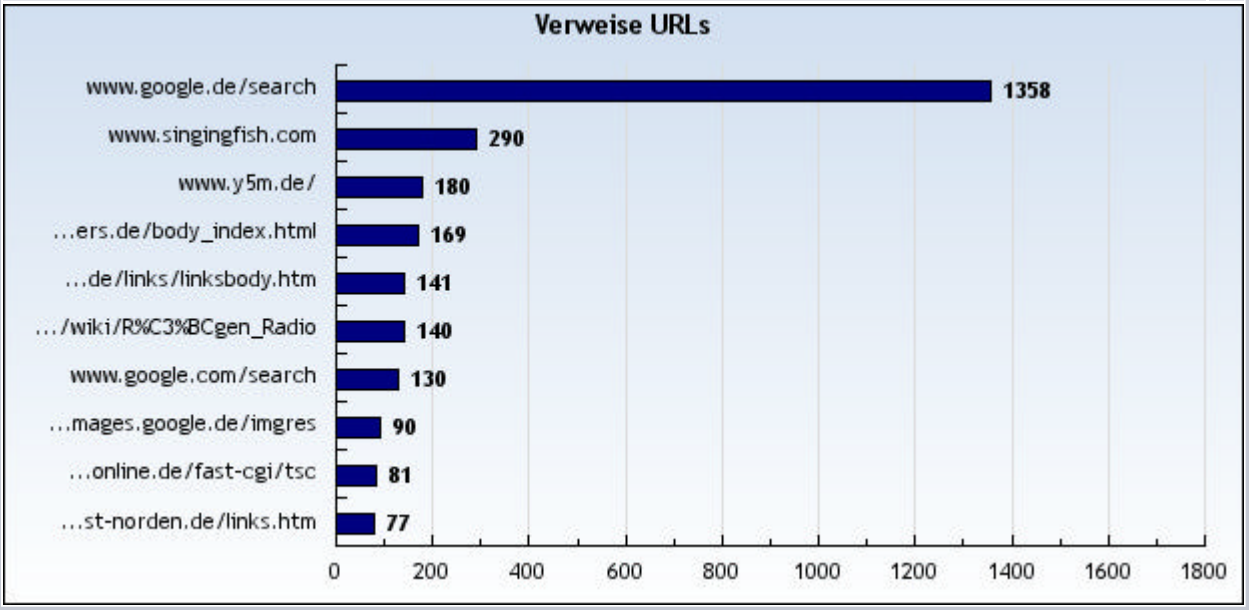

vom 1. Januar 2007 bis 31. Dezember 2007

Platz	Verweisende URLs	Anzahl	%
1	www.google.de/search	1.358	36.30%
2	www.singingfish.com	290	7.75%
3	www.y5m.de/	180	4.81%
4	www.fdeiters.de/body_index.html	169	4.52%
5	www.seefunk-fx-intern.de/links/linksbody.htm	141	3.77%
6	de.wikipedia.org/wiki/R%C3%BCgen_Radio	140	3.74%
7	www.google.com/search	130	3.48%
8	images.google.de/imgres	90	2.41%
9	suche.t-online.de/fast-cgi/tsc	81	2.17%
10	www.pust-norden.de/links.htm	77	2.06%
11	www.seeleute.de/Links/link_v.htm	73	1.95%
12	www.mt-boehlen.de/listelinks.html	62	1.66%
13	www.ddr-suche.de/pages/Betrieb_und_Kollektiv/	61	1.63%
14	www.henningullrich.de/html/seite1.htm	53	1.42%
15	de.search.yahoo.com/search	49	1.31%
16	y5m.de/	48	1.28%
17	search.live.com/results.aspx	39	1.04%
18	www.coastalradio.org.uk/links.html	39	1.04%
19	suche.aolsvc.de/suche/web/search.jsp	30	0.80%
20	www.xn--rgenradio-g9a.com/	28	0.75%

21	www.radiosport.de/arkona/arkona.htm	26	0.70%
22	www.swiss-ships.ch/links/linkpage.html	26	0.70%
23	search.live.com/result.aspx	22	0.59%
24	www.google.nl/search	22	0.59%
25	www.google.ch/search	20	0.53%
26	www.pust-norden.de/index_dt.htm	17	0.45%
27	www.addx.de/sonntag/archiv05.php	16	0.43%
28	forum.hidden-places.de/showthread.php	14	0.37%
29	www.zendamateur.com/viewtopic.php	14	0.37%
30	www.google.at/search	13	0.35%
31	www.ruegenradio.net/	12	0.32%
32	google.com	11	0.29%
33	www.tt-board.de/forum/showthread.php	10	0.27%
34	search.msn.de/results.aspx	9	0.24%
35	www.google.dk/search	9	0.24%
36	olivier.marsan.free.fr/RADIOMARITIMEDAY2/pages/radio_stations_2pag.html	8	0.21%
37	www.google.com	8	0.21%
38	www.seefunkstelle.de/links/links.htm	8	0.21%
39	search.live.com/spresults.aspx	7	0.19%
40	suche.freenet.de/suche	7	0.19%
41	www.google.se/search	7	0.19%
42	www.scorpion660.de/67681.html	7	0.19%
43	www.w -elies.de/html/links.html	7	0.19%
44	images.google.com/imgres	6	0.16%
45	tvsetmp3.com	6	0.16%
46	www.google.de/custom	6	0.16%
47	xn--rgenradio-q9a.com/	6	0.16%
48	de.altavista.com/web/results	5	0.13%
49	www.google.it/search	5	0.13%
50	www.henningullrich.de/html/links.htm	5	0.13%

Basis: 3741 Werte von 35517 eindeutigen Besuchern(Visits) , 31776 unbekannt/nicht auswertbar

Bereich: Verweisende Domains

Statistik:	**Verweisende Domains**
Auswertung:	**Alle Domains und Subdomains**
Zeitraum:	**vom 1. Januar 2007 bis 31. Dezember 2007**

vom 1. Januar 2007 bis 31. Dezember 2007

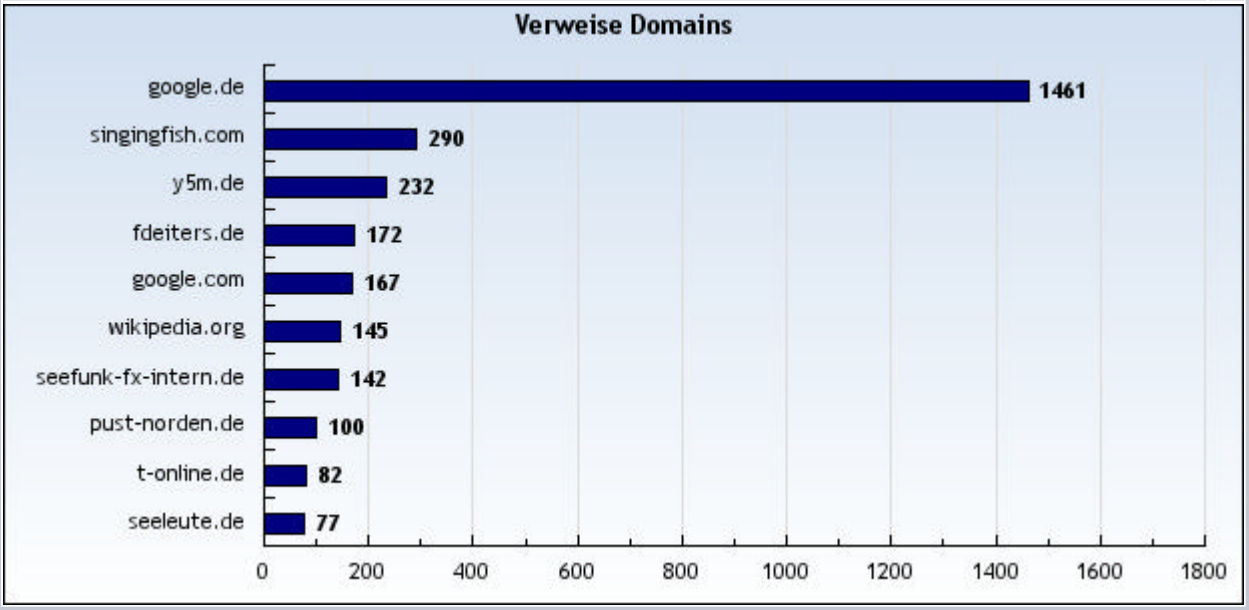

vom 1. Januar 2007 bis 31. Dezember 2007

Platz	Verweisende Domains	Anzahl	%
1	google.de	1.461	39.05%
2	singingfish.com	290	7.75%
3	y5m.de	232	6.20%
4	fdeiters.de	172	4.60%
5	google.com	167	4.46%
6	wikipedia.org	145	3.88%
7	seefunk-fx-intern.de	142	3.80%
8	pust-norden.de	100	2.67%
9	t-online.de	82	2.19%
10	seeleute.de	77	2.06%
11	live.com	68	1.82%
12	mt-boehlen.de	63	1.68%
13	ddr-suche.de	61	1.63%
14	henningullrich.de	58	1.55%
15	yahoo.com	53	1.42%
16	coastalradio.org.uk	40	1.07%
17	xn--rgenradio-q9a.com	35	0.94%
18	aolsvc.de	33	0.88%
19	radiosport.de	26	0.70%
20	swiss-ships.ch	26	0.70%
21	google.ch	24	0.64%

22	google.nl	24	0.64%
23	google.at	17	0.45%
24	addx.de	16	0.43%
25	ruegenradio.net	15	0.40%
26	hidden-places.de	14	0.37%
27	zendamateur.com	14	0.37%
28	msn.de	11	0.29%
29	altavista.com	10	0.27%
30	free.fr	10	0.27%
31	google.dk	10	0.27%
32	tt-board.de	10	0.27%
33	eckart-kreitlow.de	9	0.24%
34	seefunkstelle.de	9	0.24%
35	dietmarius.de	7	0.19%
36	freenet.de	7	0.19%
37	google.se	7	0.19%
38	scorpion660.de	7	0.19%
39	w-elies.de	7	0.19%
40	iconsurf.com	6	0.16%
41	tvsetmp3.com	6	0.16%
42	google.it	5	0.13%
43	libero.it	5	0.13%
44	vaermlandhof.com	5	0.13%
45	135.104	4	0.11%
46	alltheweb.com	4	0.11%
47	aol.de	4	0.11%
48	ferienhof-report.de	4	0.11%
49	google.com.tr	4	0.11%
50	google.fr	4	0.11%

Basis: 3741 Werte von 35517 eindeutigen Besuchern(Visits) , 31776 unbekannt/nicht auswertbar

Bereich: Geografie – Besucher-Provider

Statistik:	**Besucher-Provider**
Auswertung:	**Alle Domains und Subdomains**
Zeitraum:	**vom 1. Januar 2007 bis 31. Dezember 2007**

vom 1. Januar 2007 bis 31. Dezember 2007

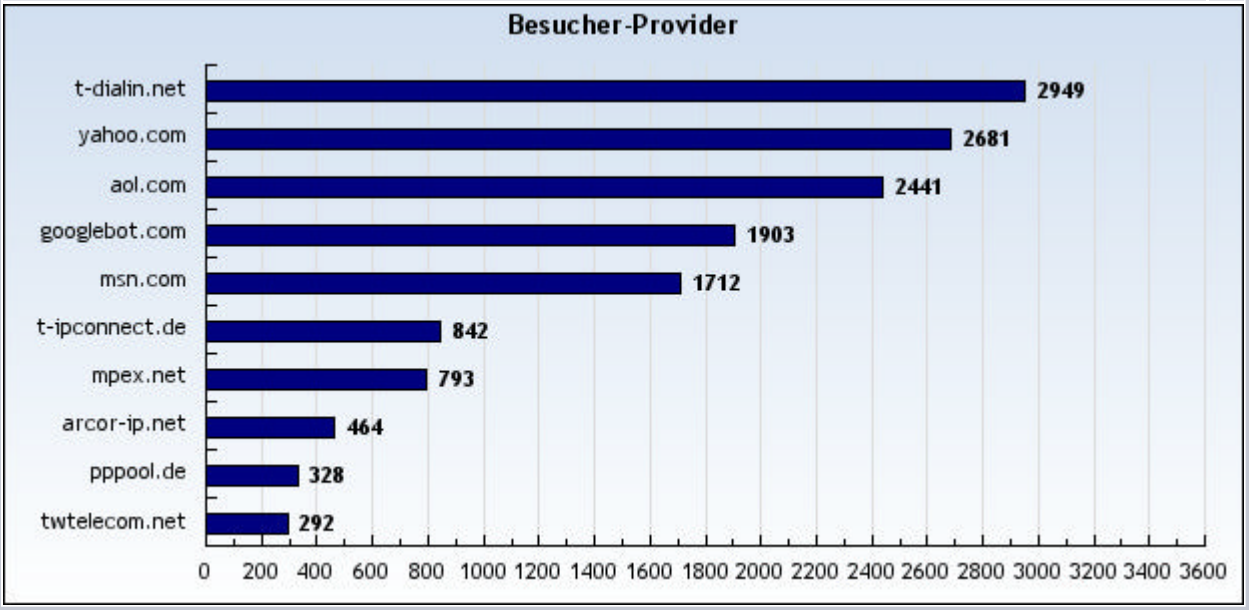

vom 1. Januar 2007 bis 31. Dezember 2007

Platz	Besucher-Provider	Anzahl	%
1	t-dialin.net	2.949	15.68%
2	yahoo.com	2.681	14.26%
3	aol.com	2.441	12.98%
4	googlebot.com	1.903	10.12%
5	msn.com	1.712	9.10%
6	t-ipconnect.de	842	4.48%
7	mpex.net	793	4.22%
8	arcor-ip.net	464	2.47%
9	pppool.de	328	1.74%
10	twtelecom.net	292	1.55%
11	your-server.de	215	1.14%
12	ask.com	212	1.13%
13	alicedsl.de	173	0.92%
14	comcast.net	152	0.81%
15	versanet.de	113	0.60%
16	rr.com	104	0.55%
17	layeredtech.com	89	0.47%
18	kicker.de	80	0.43%
19	bundesnetzagentur.de	76	0.40%
20	seekport.net	75	0.40%
21	einsundeins.de	72	0.38%

22	level3.net	72	0.38%
23	bluewin.ch	70	0.37%
24	charter.com	67	0.36%
25	telia.com	66	0.35%
26	mediaways.net	65	0.35%
27	cox.net	50	0.27%
28	superkabel.de	48	0.26%
29	vodafone.de	44	0.23%
30	hansenet.de	42	0.22%
31	ewe-ip-backbone.de	39	0.21%
32	exalead.com	39	0.21%
33	optonline.net	39	0.21%
34	dxi.net	33	0.18%
35	io-warnemuende.de	33	0.18%
36	proxad.net	33	0.18%
37	server4you.net	33	0.18%
38	ev1servers.net	32	0.17%
39	keyweb.de	31	0.16%
40	cablecom.ch	30	0.16%
41	xs4all.nl	29	0.15%
42	wanadoo.nl	28	0.15%
43	virtua.com.br	27	0.14%
44	mdcc-fun.de	26	0.14%
45	celox.de	25	0.13%
46	netcologne.de	24	0.13%
47	qsc.de	23	0.12%
48	tele2.de	23	0.12%
49	blue-cable.de	22	0.12%
50	colt.net	22	0.12%

Basis: 18806 Werte von 35517 eindeutigen Besuchern(Visits) , 16711 unbekannt/nicht auswertbar

Bereich: Geografie – Länder

Statistik:	**Besucher-Domains**	
Auswertung:		**Alle Domains und Subdomains**
Zeitraum:		**vom 1. Januar 2007 bis 31. Dezember 2007**

vom 1. Januar 2007 bis 31. Dezember 2007

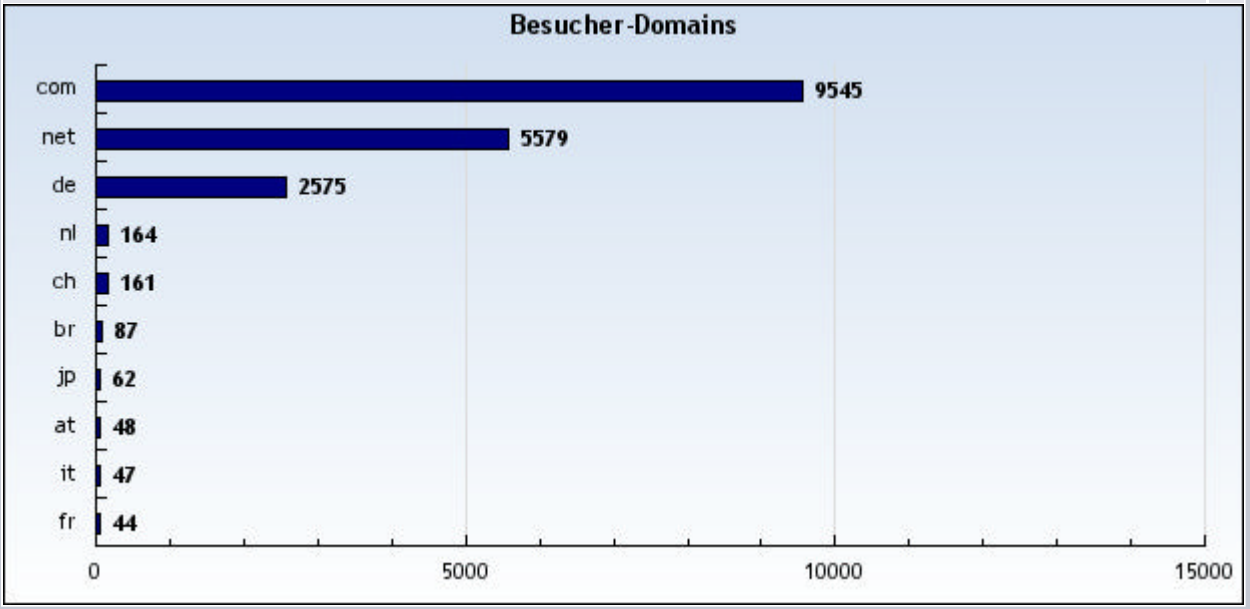

vom 1. Januar 2007 bis 31. Dezember 2007

Platz	Besucher-Domains	Anzahl	%
1	com - commercial, for-profit organizations	9.545	50.76%
2	net - network infrastructure machines and organizations	5.579	29.67%
3	de - Deutschland	2.575	13.69%
4	nl - Netherlands (Kingdom of the)	164	0.87%
5	ch - Switzerland (Confederation of)	161	0.86%
6	br - Brazil (Federative Republic of)	87	0.46%
7	jp - Japan	62	0.33%
8	at - Austria	48	0.26%
9	it - Italy	47	0.25%
10	fr - France	44	0.23%
11	ru - Russian Federation	37	0.20%
12	dk - Denmark	35	0.19%
13	pl - Poland (Republic of)	32	0.17%
14	no - Norway	26	0.14%
15	se - Sweden	26	0.14%
16	es - Spain	24	0.13%
17	ca - Canada	23	0.12%
18	be - Belgium	21	0.11%
19	cn - China (People's Republic of)	21	0.11%
20	cz - Czech Republic	19	0.10%
21	ro - Romania	18	0.10%
22	mx - Mexico	17	0.09%
23	uk - United Kingdom	17	0.09%

24	ar - Argentine Republic	15	0.08%
25	fi - Finland	15	0.08%
26	au - Australia	14	0.07%
27	do - Dominican Republic	10	0.05%
28	tw - Taiwan, Province of China	9	0.05%
29	edu - 4-year, degree granting colleges/universities	8	0.04%
30	ua - Ukraine	8	0.04%
31	gr - Greece	7	0.04%
32	lt - Lithuania (Republic of)	7	0.04%
33	in - India (Republic of)	6	0.03%
34	tv - Tuvalu	6	0.03%
35	bg - Bulgaria (Republic of)	5	0.03%
36	coop - Poptel .COOP registry	5	0.03%
37	hu - Hungary (Republic of)	5	0.03%
38	org - miscellaneous, usually non-profit, organizations	5	0.03%
39	pt - Portugal	5	0.03%
40	sk - Slovak Republic	5	0.03%
41	tr - Turkey	5	0.03%
42	za - South Africa (Republic of)	5	0.03%
43	co - Colombia (Republic of)	4	0.02%
44	il - Israel (State of)	4	0.02%
45	my - Malaysia	4	0.02%
46	lv - Latvia (Republic of)	3	0.02%
47	sg - Singapore (Republic of)	3	0.02%
48	is - Iceland	2	0.01%
49	lu - Luxembourg	2	0.01%
50	yu - Yugoslavia (Federal Republic of)	2	0.01%

Basis: 18806 Werte von 35517 eindeutigen Besuchern(Visits) , 16711 unbekannt/nicht auswertbar

Bereich: Aufruf häufigster Seiten

Statistik:	**Häufigste Seiten**	
Auswertung:		**Alle Domains und Subdomains**
Zeitraum:		**vom 1. Januar 2007 bis 31. Dezember 2007**

vom 1. Januar 2007 bis 31. Dezember 2007

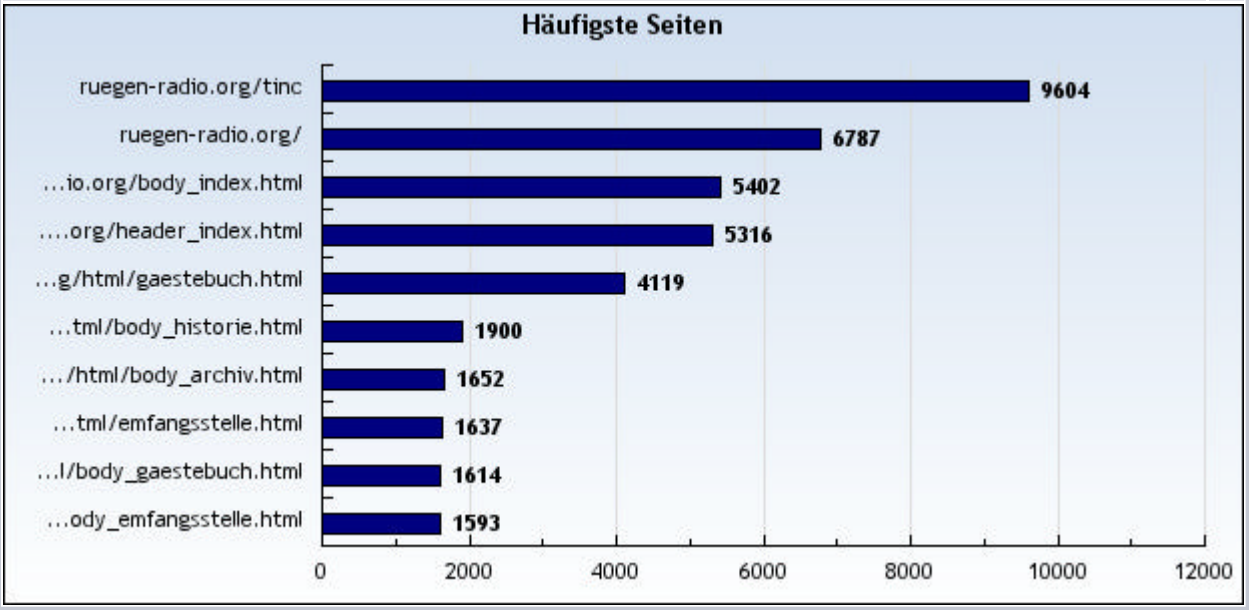

vom 1. Januar 2007 bis 31. Dezember 2007

Platz	Häufigste Seiten	Anzahl	%
1	ruegen-radio.org/tinc	9.604	6.15%
2	ruegen-radio.org/	6.787	4.34%
3	ruegen-radio.org/body_index.html	5.402	3.46%
4	ruegen-radio.org/header_index.html	5.316	3.40%
5	ruegen-radio.org/html/gaestebuch.html	4.119	2.64%
6	ruegen-radio.org/html/body_historie.html	1.900	1.22%
7	ruegen-radio.org/html/body_archiv.html	1.652	1.06%
8	ruegen-radio.org/html/emfangsstelle.html	1.637	1.05%
9	ruegen-radio.org/html/body_gaestebuch.html	1.614	1.03%
10	ruegen-radio.org/html/body_emfangsstelle.html	1.593	1.02%
11	ruegen-radio.org/html/header_emfangsstelle.html	1.525	0.98%
12	ruegen-radio.org/html/sendestelle.html	1.496	0.96%
13	ruegen-radio.org/html/archiv.html	1.453	0.93%
14	ruegen-radio.org/html/historie.html	1.451	0.93%
15	ruegen-radio.org/html/header_sendestelle.html	1.448	0.93%
16	ruegen-radio.org/html/body_sendestelle.html	1.421	0.91%
17	ruegen-radio.org/html/header_gaestebuch.html	1.417	0.91%
18	ruegen-radio.org/html/body_winter78.html	1.388	0.89%
19	ruegen-radio.org/html/header_archiv.html	1.382	0.88%
20	ruegen-radio.org/html/winter78.html	1.381	0.88%
21	ruegen-radio.org/html/header_historie.html	1.293	0.83%

22	ruegen-radio.org/html/header_winter78.html	1.292	0.83%
23	ruegen-radio.org/index.html	1.221	0.78%
24	ruegen-radio.org/html/tpw -chat.html	925	0.59%
25	ruegen-radio.org/html/body_tpw -chat.html	835	0.53%
26	ruegen-radio.org/html/header_tpw -chat.html	824	0.53%
27	ruegen-radio.org/html/impressum.html	681	0.44%
28	ruegen-radio.org/html/technik_6.html	667	0.43%
29	ruegen-radio.org/assets/multimedia/RR_Ende.mp3	665	0.43%
30	ruegen-radio.org/html/technik_0.html	656	0.42%
31	ruegen-radio.org/assets/multimedia/RUNDFLUG_k.mpg	649	0.42%
32	ruegen-radio.org/html/technik_13.html	649	0.42%
33	ruegen-radio.org/html/technik_21.html	627	0.40%
34	ruegen-radio.org/html/technik_22.html	613	0.39%
35	ruegen-radio.org/html/technik_2.html	610	0.39%
36	ruegen-radio.org/html/technik_1.html	606	0.39%
37	ruegen-radio.org/html/technik_20.html	605	0.39%
38	ruegen-radio.org/html/technik_3.html	598	0.38%
39	ruegen-radio.org/html/technik_7.html	595	0.38%
40	ruegen-radio.org/html/body_impressum.html	591	0.38%
41	ruegen-radio.org/html/body_technik_6.html	591	0.38%
42	ruegen-radio.org/html/body_technik_13.html	590	0.38%
43	ruegen-radio.org/favicon.ico	587	0.38%
44	ruegen-radio.org/html/technik_9.html	587	0.38%
45	ruegen-radio.org/html/body_technik_0.html	584	0.37%
46	ruegen-radio.org/html/technik_4.html	584	0.37%
47	ruegen-radio.org/html/header_technik_6.html	583	0.37%
48	ruegen-radio.org/html/technik_12.html	583	0.37%
49	ruegen-radio.org/html/technik_5.html	582	0.37%
50	ruegen-radio.org/html/body_technik_21.html	580	0.37%

Basis: 156216 Seitenaufrufe

-------- Ende Statistik 2007 --------